

Release  
Y24Q1

RELEASE  
NOTES

ASPECT4

Finance

# ASPECT4 Finance Y24Q1

## Indhold

Med ASPECT4 Finance Y24Q1 udgives forbedringer, der tilgodeser større brugervenlighed, detaljer vedr. bankafstemninger og forenkling til opsætning af momsrapport til indberetning af moms.

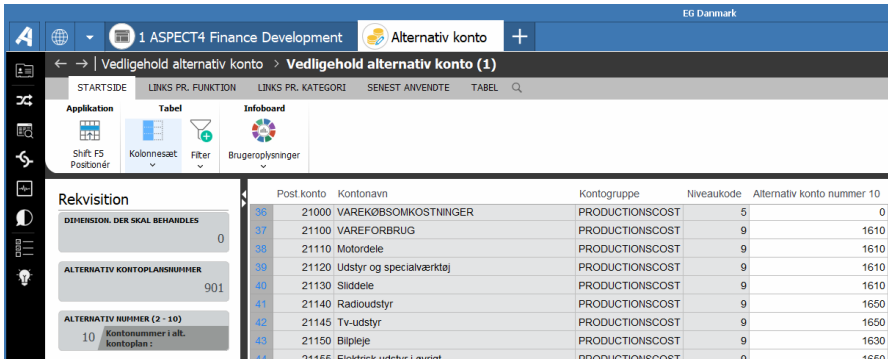
Der er fokus på flere detaljer i forhold til visning af ændringer på for eksempel kunders og leverandørers mailadresser (Internetoplysninger) samt data ved opslag i CVR-registeret via VIRK.DK.

Forskellige elementer, der understøtter bank ind-/udbetalinger, har fået tilføjet kontroldetaljer eller nye funktioner.

Desuden indeholder releasen en række kvalitetssikringer samt eliminering af nogle uhensigtsmæssigheder.

De nye funktioner og den gennemførte kvalitetssikring og eliminering af uhensigtsmæssigheder er beskrevet på applikations-/opgaveniveau i dette dokument.

## Nye funktioner

Labels	Client Release Notes	Key
1111	<p><b>Liste (F4) på momskoderegler viser alle momskoderegler informationer</b></p> <p>Ved aktivering af 'Liste' (F4) på momskoderegler-feltet på den enkelte artskonto i kontoplanen viser nu samtlige informationer fra momskodereglen (og ikke kun 5 informationer som tidligere).</p>	<a href="#">A4-20737</a>
1120	<p><b>Referér (map) finanskonti til Erhvervsstyrelsens Standardkontoplan m.m.</b></p> <p>Med denne release introduceres en ny, mere brugervenlig version af applikation 1120 'Vedligehold alternativ konto', idet applikationen har fået tilføjet en kolonne, hvor man kan indtaste den alternative konto for den enkelte bogføringskonto:</p>  <p>Brugeren præsenteres også for tidligere angivne værdier og kan nu overskrive - eller nulstille - dem.</p> <p>For at hjælpe med at navigere i kontoplanen, så er der tilføjet en kolonne for 'Kontogruppe'.</p> <p>Her kan man med fordel bruge ASPECT4 Clients filter på en kolonne til at arbejde med grupper af konti.</p> <p>'Kontogruppe' blev introduceret med release Y22Q2.</p> <p>I Release notes til Y22Q2 kan man finde mere om dens funktion.</p>	<a href="#">A4-22892</a>

1306	<p><b>Afstemningshistorik ved bankafstemning</b></p> <p>Hvis en post på en ASPECT4 bankkonto er afstemt med applikation 'Bankafstemning' (1208), så vises der fremadrettet relevante informationer fra bankkontoudtoget:</p> <table><tr><td>Bankkontonummer</td><td>Dato fra bankens kontoudtog</td><td>ISO-kode fra bankens kontoudtog</td><td>Kurs fra bankens kontoudtog</td><td>Beløb fra bankens kontoudtog</td><td>Applikation</td><td>Applikationsnavn</td></tr><tr><td>DK8030000008091161</td><td>02-10-23</td><td>DKK</td><td>100,00000000</td><td>4.000,00</td><td>1208</td><td>Bankafstemning</td></tr></table> <p>Applikationen kaldes ikke direkte, men tilbydes via - i første omgang - 'Links pr. funktion'</p> <p>Efter første brug vil ikonet blive vist i ASPECT4 Clients <i>Ribbon</i> under 'Mest anvendte'.</p>	Bankkontonummer	Dato fra bankens kontoudtog	ISO-kode fra bankens kontoudtog	Kurs fra bankens kontoudtog	Beløb fra bankens kontoudtog	Applikation	Applikationsnavn	DK8030000008091161	02-10-23	DKK	100,00000000	4.000,00	1208	Bankafstemning	<a href="#">A4-21774</a>
Bankkontonummer	Dato fra bankens kontoudtog	ISO-kode fra bankens kontoudtog	Kurs fra bankens kontoudtog	Beløb fra bankens kontoudtog	Applikation	Applikationsnavn										
DK8030000008091161	02-10-23	DKK	100,00000000	4.000,00	1208	Bankafstemning										
1437	<p><b>Rapportens opbygning - momskode interval</b></p> <p>Til brug for indberetning af dansk moms er det i den samlede parameteropsætning til applikation 1437 'Momsangivelse' blevet muligt at arbejde med intervaller af momskoder, når den enkelte rapporteringslinje defineres via afsnit 1134 'Konti til momsangivelse'.</p> <p>Det er en forudsætning, der anvendes en momskode, der er dedikeret til brug for bogføring af afregning af moms, når der i fremtiden skal ske automatisk bogføring af momsindberetningen.</p> <p>Hvis værdien til momskode 99 ikke allerede er optaget, så anbefales det, at oprette og bruge momskode '99 Momsafregning'.</p> <p>Det er lettest at styre, hvis man kan anvende "99", men en anden momskode kan også anvendes. Det bør dog være en og samme momskode på alle momskonti, der bruges, når disse skal "tømmes" i forbindelse med indberetning.</p>	<a href="#">A4-20028</a>														
2109 2111 3109 3111	<p><b>Sletning/anonymisering af debitor- og kreditorstamdata</b></p> <p>Når der slettes/anonymiseres stamdata på tværs af firmaforhold, så vil der blive taget hensyn til den juridiske opbevaringspligt i de firmaer, der slettes eller anonymiseres i.</p>	<a href="#">A4-16212</a>														

2111 3111

**Opdater information fra VIRK.DK**[A4-21627](#)

Anvendes validering af CVR-nummer mod VIRK.DK er følgende ny funktionalitet kommet til.

Hvis CVR-nummer 0-stilles på en debitor/kreditor, så vil felterne med ekstra information fra VIRK.DK blive blankstillet.

Hvis CVR-nummer tilføjes/ændres på en debitor eller kreditor, så kaldes der til VIRK.DK, hvor der kan vælges det relevante P-nummer.

Alt efter opsætning af felter til information i afsnit 2113 'CVR oplysninger' eller afsnit 3113 'CVR oplysninger' kan der samtidigt vælges flere informationer med retur.

Opsætningen af dette skal ligeledes ske via afsnit 2113 'CVR-oplysninger' respektivt i afsnit 3113 'CVR oplysninger'.

**Feltplacering**

DEBITORNAVN 1 (KIVN1)

Ingen felt

DEBITORNAVN 2 (KIVN2)

VIRKNVN

DEBITORNAVN 3 (KIVN3)

VIRKADR

DEBITORNAVN 4 (KIVN4)

VIRKBY

DEBITORNAVN 5 (KIVN5)

Ingen felt

**Ekstra informationer**

OPDATER STATUS I FELT

K20A5

OPDATER REGNSKABSDATO I FELT

K15N15

OPDATER ANTAL ANSATTE I FELT

K15N14

OPDATER BRANCHEKODE I FELT

K40A1

OPDATER BRANCHE TEKST I FELT

K40A2

OPDATER VIRKSOMHEDS MAIL I FELT

K40A3

OPDATER P-NUMMER I FELT


K40A4

OPDATER CVR-STATUS I FELT

K40A5

Vores best practice (hvis de angivne felter er ledige i databasen (Tabellerne DEBREGT1 og KREREGT1)).

De angivne felter skal derpå tilføjes til stamdataapplikationerne via applikation 0125 'Variablet opsæt pr. bruger'

2111 3111	<b>Ændring af kædehovedforretning</b> Hvis kædehovedforetningsnummer ændres på en debitor eller en kreditor, så gives der fremadrettet en advarsel, hvis der er en saldo på debitor/kreditor.	<a href="#">A4-21995</a>
2115 3115	<b>Historik på internetoplysninger</b> Det er nu muligt at få vist historikken på ændring af internetoplysninger:  F2 Historik	<a href="#">A4-10997</a>
2265 3265	<b>Match mod debtors samlede åbne saldo</b> Når applikationen forsøger at matche en indbetalingspost - efter at have fundet frem til hvilken debitor, der har foretaget indbetalinger - mod samme debtors poster via fakturanumre - og dette ikke giver et match - udføres nu et ekstra matchforsøg af indbetalingsbeløbet sammenholdt mod debtors totale saldo.	<a href="#">A4-19246</a>
2265 3265 Afsnit_2265	<b>Styring af posteringsteksten</b> Via en ny parameter i afsnit 2265 'Modtagelse af debitorindbetalinger' kan posteringsteksten på bankkontoposten i ASPECT4 angives ved at vælge blandt: <div data-bbox="389 1092 842 1398"> <p>TEKST PÅ BANKPOST</p> <ul style="list-style-type: none"> <li><input checked="" type="radio"/> Ingen yderligere specifikation</li> <li><input type="radio"/> Debitor/kreditor navnefelt 1</li> <li><input type="radio"/> Debitor/kreditor navnefelt 2</li> <li><input type="radio"/> Debitor/kreditornummer</li> <li><input type="radio"/> Udlignet bilagsnummer</li> </ul> </div>	<a href="#">A4-19788</a>
2265 3265	<b>Indbetaling fra debitor</b> Tekst fra bankens betalingsadvisering kan nu vises i applikationens tekstfelter 3 og 4.	<a href="#">A4-20398</a>
2265 3265	<b>Genvejstast til 'Næste niveau'</b> Der er defineret genvejstast CTRL+ALT+N for at kalde 'Næste niveau' i applikationen via tastaturet.	<a href="#">A4-22316</a>

2267	<p><b>Modtagelse af bankfil med FIK-indbetalinger via ASPECT4 Business Connector</b></p> <p>Vi har hos vores kunder i ASPECT4 Finance mange gange oplevet, at en filoverførselsprofil baseret på IBM® i Access Client Solutions Data Transfer værktøjer er blevet slettet eller gået tabt sammen med en pc, der er blevet udskiftet.</p> <p>Vi har derfor udviklet et ASPECT4 Business Connector dokumentopsæt, <i>Receive payments from bank to application 2267</i>, der kan anvendes med sin profil, <i>PAYMENT_RECEIVE</i>.</p> <p>Der er to forhold, der skal være opfyldt for at benytte dette.</p> <p>A) Selve ABC-profilen skal færdiggøres med hensyn til filplaceringer og filnavn.</p> <p>B) Applikationsparameteren, 'Anvendes ABC til dataoverførsel' for applikation 2267 'Modtag indbetalinger' skal aktiveres.</p> <p>Dette skal ske i nævnte rækkefølge.</p>	<a href="#">A4-21966</a>
3265	<p><b>Match på leverandørens fakturanummer</b></p> <p>Når en indbetalingspost matches mod debitors åbne poster, så forsøges der nu også matchet mod leverandørens fakturanummer.</p>	<a href="#">A4-20187</a>
3265	<p><b>Ekstra information tilføjet</b></p> <p>Når der i applikationen vælges at se åbne poster på den valgte debitor, så viser applikationen nu også et evt. leverandør fakturanummer.</p>	<a href="#">A4-20202</a>
3420	<p><b>Test for negativ balance</b></p> <p>Det er muligt via en applikationsparameter kun at udvælge kreditorer til betaling, der har en negativ balance.</p> <p>Udtræk kun kreditorer med negativ saldo</p> <p>0 = Ingen test</p> <p>1 = Sum af poster med postid 31,32</p> <p>2 = Sum af poster med postid 31,32,38</p>	<a href="#">A4-20869</a>

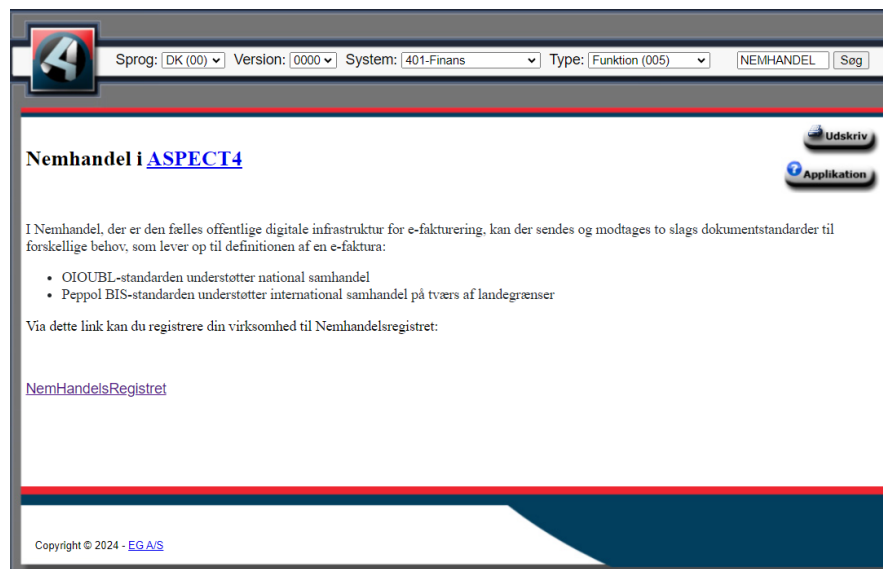
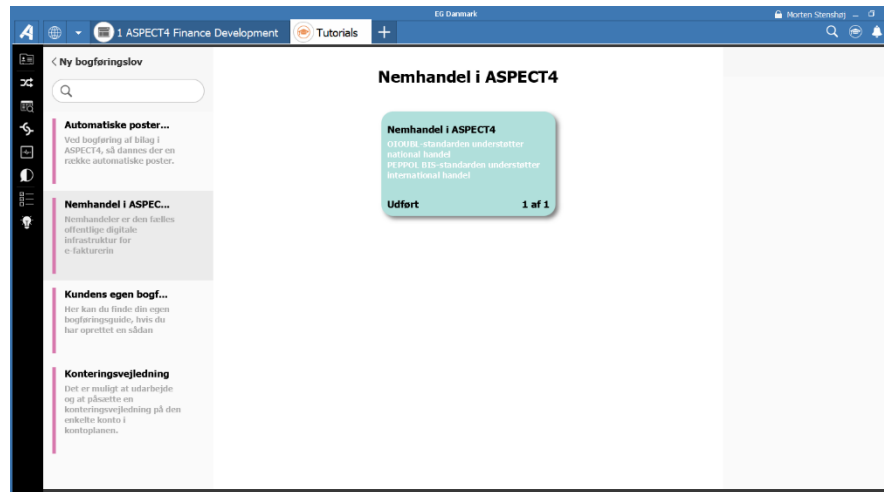
3652	<b>XML betalinger - BACS</b> Når der dannes BACS betalinger så er der givet en mulighed for at få skrevet fakturainformation i den korte meddelelse, der kan fremsendes. I generelt register afsnit 3128 'Meddelelsesform', er der tilføjet en parameter, der kan påsættes ved BACS betalinger: 	<a href="#">A4-22302</a>
3652	<b>XML - FIK betalinger</b> Når der dannes FIK betalinger , og hvis der ikke er noteret en kortartskode på posten, så hentes kortartskoden fra kreditor stamdata.	<a href="#">A4-22303</a>
4225	<b>Bilagstype ved automatiske afskrivningsposter</b>  Når der dannes automatiske afskrivninger med 'Anlægsafskrivninger' (appl.4225) var der ikke 'Bilagstype' på posteringen på finanskonto. Nu benyttes der 'Bilagstype' 4C som standard. Det er muligt at ændre dette til i 'Vedl. af applikationsparametre' til 'Anlægsafskrivninger' (appl.0128 til 4225).	<a href="#">A4-22327</a>
Afsnit_1025	<b>Ny kontogruppe</b> Kontogruppe "TAX" med betydningen "Skat" er oprettet. Kontogruppen bør knyttes til konto for "Årets skat" eller tilsvarende via applikation 1111 'Bogføringskontoplan'.	<a href="#">A4-22768</a>
Afsnit_1690	<b>Konverteringsapplikation i 'Kartoteker, der skal konverteres' (1690)</b> Oprydning af forhold som vedrører gammelt konverteringsprogram.	<a href="#">A4-8226</a>
Kontogrupper	<b>Kontogruppe</b> Kontogruppe-listen er udvidet med gruppen DEPRECIATIONS (driftsmæssig afskrivninger).	<a href="#">A4-20734</a>



## Nemhandel i ASPECT4

ASPECT4 er nu registreret og godkendt hos Erhvervsstyrelsen, og ASPECT4 understøtter dermed den nye bogføringslov. Det betyder bla. at ASPECT4 også understøtter Nemhandel. Som ASPECT4 bruger kan du jeres virksomhed til Nemhandel, idet man skal tilmelde sig til Nemhandelsregistret.

Se vores Tutorial vedrørende Nemhandel i ASPECT4 og benyt linket herfra for at tilgå Nemhandelsregistrerets hjemmeside.



## Fejlmeldte funktioner og uhensigtsmæssigheder

Labels	Client Release Notes	Key
1111	<b>Opret en ny konto</b> Alle felter initieres nu korrekt, når der oprettes en ny konto uden brug af en eksisterende <i>kopieringskonto</i> .	<a href="#">A4-21917</a>
1119	<b>Kontoplansnummer</b> Korrekt brug af kontoplansnumre i forbindelse med validering af dimensionskonti i applikationen.	<a href="#">A4-22261</a>
1250	<b>Tjek mod afvigelsesprocent ved ændring af kurs</b> Der bliver nu testet korrekt mod tilladt afvigelsesprocent ved ændring af valutakurs.	<a href="#">A4-21688</a>
1273	<b>Periodiseringsregler</b> Applikationen er ændret således at en andel max kan være 999.	<a href="#">A4-21641</a>
1332	<b>Visning af poster på journal</b> Applikationen kan nu vise poster på jorunaler, der har et journalnummer, der er større end 9 tegn.	<a href="#">A4-22169</a>
1335	<b>Søgning på konto</b> Søgning på konto virker nu korrekt.	<a href="#">A4-21683</a>
1335	<b>Afstemt af</b> Feltet afstemt af er udvidet fra 10 til 30 tegn.	<a href="#">A4-22019</a>
1381	<b>Kvantum fra kontering i Next Workflow</b> Ved endelig udkontering fra NEXT1/NEXT2 bliver fortegn på kvantumsfeltet nu korrekt.	<a href="#">A4-21394</a>
1381	<b>Momsposter via modkontokoder i interface</b>  Der er ændret så poster af denne type nu får værdien '0' i feltet PSTREGT1.PTYPE0, hvilket medfører, at den på posten angivne momskode beregner den forventede moms.	<a href="#">A4-23299</a>
1435	<b>Momsrapport NO</b> Momstekst er fjernet fra momsrapporten jf. information fra Skatteetaten.	<a href="#">A4-20850</a>
1478	<b>Kreditorstamdata</b> Kreditor stamdata medtages i NO SAF-T rapport.	<a href="#">A4-22715</a>


2111 3111	<b>Forkert position i applikationsparameter</b> Parameteren til 'Start workflow efter sletning' er flyttet.	<a href="#">A4-20333</a>
2111 3111	<b>Forkortet navn</b> I feltet, Forkortet navn, behandles unicode værdier nu korrekt i feltet.	<a href="#">A4-20835</a>
2267	<b>Gironummer defineret for kort</b> I generelt register afsnit 2025 'Giroindbetalinger' er gironummer nu defineret som 11 tegn.	<a href="#">A4-22036</a>
2414 3414	<b>Beregning på aktiv beløb</b> Beregning på aktiv beløb bliver nu korrekt ved beløb på 11 cifre og derover.	<a href="#">A4-22174</a>
2433 2434	<b>Rabatlinje</b> Rabatlinjen på kontoudtoget får nu en korrekt tekst på linjen.	<a href="#">A4-21401</a>
3111	<b>Mulighed for at oprette et postnummer via Liste (F4)</b> Hvis en bruger har tilladelse på funktions- eller brugerniveau, er det fremadrettet muligt at oprette et postnummer via 'Liste' (F4) på feltet.	<a href="#">A4-22272</a>
4401	<b>Saldi</b> Der vises nu anlægssaldi i applikationen	<a href="#">A4-22698</a>
Payment Return XML	<b>Returdata fra banken</b> Ved modtagelse af returdata fra banken, kan ASPECT4 nu behandle flere filer i samme kørsel.	<a href="#">A4-21295</a>
Workflo w	<b>Workflow 401.APPROVALNEWCREDITORBANKINFORMATION ændring af parameter for læsning af korrekt godkendelsesbruger.</b>  Der skal foretages ændring i workflows som er kopier af 401.APPROVALNEWCREDITORBANKINFORMATION, da parameteren '401.NODOC.APPROVEDBYUSERID' er ændret blevet tilføjet 'ORDER BY PIASEQ desc'	<a href="#">A4-16597</a>

	<div><div>Nøgleoplysninger</div><div><div>KONCERN</div><div>Alle (0)</div></div><div><div>FIRMA</div><div>Alle (0)</div></div><div><div>LAGER</div><div>Alle (0)</div></div><div><div>PROCESNAVN</div><div>401.APPROVALNEWCREDITORBANKINFORMATION</div></div><div><div>PARAMETERNAVN</div><div>401.NODOC_APPROVEDBYUSERID</div></div><div><div>BESKRIVELSE</div><div>Approved by</div></div></div> <div><div>Basis</div><div><div>Detaljer</div><div><div>BESKRIVELSE</div><div>Approved by</div></div><div><div>VÆRDIENS OPRINDELSE</div><div>SQL (4)</div></div><div><div>PARAMETRE</div><div>select * from AWFPIAP1 where PIAID = &amp;401.ID and PIAGROUP = &amp;KONC PIACOMPANY = &amp;FIRMA and PIAPROCESS = '401.APPROVALNEWCREDITORBANKINFORMATION' and PIAACTIVIT = 'APPROVALCHANGED_DOCUMENTATIONNOTADDED' ORDER BY PIASEQ</div></div><div><div>RESULTATFELT</div><div>PIAAPPROBY (Approvedby) (PIAAP...</div></div><div><div>HVORNÅR ANGIVES/BEREGNES</div><div><div><input type="radio"/> Ved opstart</div><div><input checked="" type="radio"/> Ved brug</div><div><input type="radio"/> Ved første brug</div></div></div></div></div>	
		<a href="#">A4-21554</a>

[21 issues](#)

Forudsætninger	
•	ASPECT4 AKS release Y24Q1 skal som minimum være installeret.
•	ASPECT4 Finance release Y23Q4 skal som minimum være installeret.
	De ovennævnte forhold kan undersøges via applikation 0361 'Visning af system level information'.
Installationsaktiviteter før indlæsning	
•	Sign-on og modtag den fremsendte forsendelse via applikation 0590 'Installer ASPECT4 software'.
•	Efter modtagelse foretages sign-off.

## Konverteringsaktiviteter

Labels	Client Release Notes	Key
Conversion	<p><b>Konvertering af parameter for 'Anvendes ABC til dataoverførsel'</b></p> <p>Dette er relateret til applikation 2267 'Modtag indbetalinger'.</p> <p>Parameteren sættes til '0', da opsættet til ABC kræver assistance ifm. opsætning.</p> 	<a href="#">A4-23191</a>
Conversion	<p><b>Sletning af data i gammel tekstfil</b></p> <p>Med konverteringsopgaverne relateret til opgradering til Y24Q1 sikres oprydning i den gamle fil, DEBTTXT1, så indholdet forsvinder.</p> <p>Data i denne fil er overført til filen AS4MRKT1 - og tilsvarende er funktionaliteten overført til samme.</p>	<a href="#">A4-23558</a>

## [2 issues](#)

Installationsaktiviteter efter indlæsning	
•	Sign-on og udfør applikation 0690 'Konverteringskørsler'.
•	Efter konvertering foretages sign-off.
•	Eventuelle ekstra modtagne sprogpakker til ASPECT4 Finance installeres
•	Eventuelle ekstra modtagne programforsendelser med specialprogrammet til ASPECT4 Finance installeres.
•	Systemet er nu klar til brug med ASPECT4 Finance Release Y24Q1.