

Release
Y23Q4

RELEASE
NOTES

ASPECT4

Finance

ASPECT4 Finance Y23Q4

Indhold

ASPECT4 Finance Y23Q4

Med ASPECT4 Finance Y23Q4 kommer blandt andet nye funktioner til her-og-nu ibrugtagelse samt nye forhold, der vil blive implementeret eller udbygget i de kommende releases.

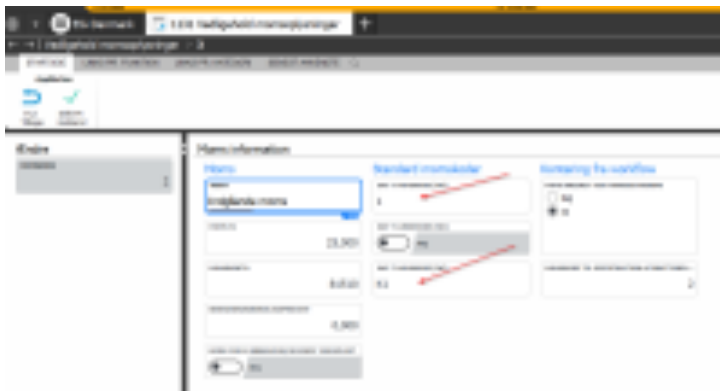
Med denne release implementeres de nødvendige ændringer i ASPECT4 Finance for at understøtte bogføringsloven. Blandt andet:

- Automatisk bankafstemning
- SAF-T rapportering i Danmark
- Standardkontoplan og standard momskoder

Desuden indeholder denne release en række kvalitetssikringer samt eliminering af nogle uhensigtsmæssigheder.



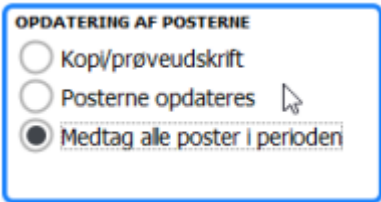
De nye funktioner samt den gennemførte kvalitetssikring og eliminering af uhensigtsmæssigheder er beskrevet på opgaveniveau i det følgende.


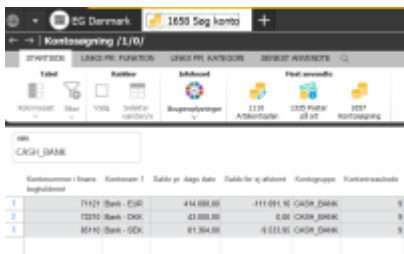
Nye funktioner

Labels	Client Release Notes	Key
1131	<p>Applikation til vedligeholdelse af momsoplysninger</p> <p>Applikationen benyttes til at vedligeholde momskoder i ASPECT4. Der vises en oversigt over de oprettede momskoder. Man kan herfra kalde til vedligeholdelse af momstekster eller momsinformation.</p>  <p>Når man vedligeholder en momskode, så er det muligt at hente og påsætte en norsk eller en dansk SAF-T momdkode på den enkelte ASPECT4 momskode. For jeres danske og norske selskaber, skal I sikre denne mapning, så I kan I afvikle SAF-T rapporteringen.</p>	A4-22037

1159 1640	<p>Håndtering af momskode ved permanent omkontering Hvis den konto eller de konti,, der omkonteres til, skal markeres med en informativ momskode, skal momskoden, angives i generelt register afsnit 1170 'Dimensionsnøgle ved omkonteringer'</p> <p>Denne momskode bliver påført alle poster, der skabes af den permanente omkontering, forudsat at kontoen tillader brug af momskoder, og at momskoden på den indtastede post er > 0.</p> <p>Uanset momssatsen i afsnit 1130 'Momsoplysninger' vil momskoden ikke danne momsposter, men kun markere posterne.</p> <p>Hvis der ikke angives en momskode, vil momskode 0 blive brugt.</p> <p>Hvis du ønsker at anvende denne facilitet, skal du tilføje en momskode i generelt register, afsnit 1170 'Dimensionsnøgle ved omkonteringer'.</p>	A4-16885
1171 1478 SAF-T	<p>DK SAF-T rapportering Applikationen 'SAF-T Stamoplysninger DK' (1171) anvendes til vedligeholdelse af de stamoplysninger, der skal inkluderes i en SAF-T-rapport. Applikationen 'Udtræk til SAF-T-rapportering' (1478) bruges til at generere selve rapporten.</p> <p>Der henvises til applikationsbeskrivelsen til 'SAF-T Stamoplysninger (DK)' (1171) Der henvises til applikationsbeskrivelsen til 'SAF-T rapportering' (1478) Der henvises til funktionsbeskrivelse SAF-T</p> <p>Produktet kræver en licensnøgle.</p>	A4-18765

1208	<p>Applikation til afstemning af poster indlæst fra et digitalt kontoudtog</p> <p>Applikationen benyttes til at afstemme et digitalt kontoudtog modtaget fra jeres bank mod poster på den tilhørende bankkonto i ASPECT4 Finance. Posterne forsøges afstemt automatisk. Hvor det ikke lykkes, har I mulighed for at afstemme manuelt.</p> <p>Der henvises til applikationsbeskrivelsen til applikation 'Bankafstemning' (1208).</p> <p>Produktet kræver en licensnøgle.</p>	A4-14512
1234 Standardkontoplan	<p>Kopiering af kontoplan på tværs af forskellige koncerner</p> <p>Det er gjort muligt via applikation 'Kopier kontoplan' (1234) at kopiere en kontoplan fra en koncern til en anden.</p>	A4-21639
1242	<p>Attachment</p> <p>Det er muligt at tilføje flere nøgler ved opsæt af attachments.</p> <p>Der henvises til funktionsbeskrivelsen ATTAC_1242 for yderligere information.</p>	A4-17918
1267	<p>Dan en interfacejournal pr. bilag</p> <p>Udkonteringer med forskellige bilagsnumre dannes til separate journaler.</p>	A4-19720
1381	<p>Spærret for mulighed for at oprette/ændre og slette poster i danske selskaber</p> <p>Med baggrund i den nye danske bogføringslov er det nu ikke længere tilladt at ændre transaktionssporet til, hvor en postering er skabt. Derfor spærres der for redigering af interfaceposter i danske selskaber.</p> <p>Hvis der er fejl på journalen, så den ikke kan bogføres, så skal journalen slettes. Herefter skal journalen gendannes, der hvor den er født, og gendesendes til ASPECT4 Finance til bogføring.</p> <p>Rettelsen træder i kraft når I afslutter regnskabsåret før, I er omfattet af den nye regnskabslov.</p>	A4-19235

1394 1395	<p>Vis ændringer i bogførte interfaceposter Applikationerne benyttes til at vise manuelle oprettelser/ændringer/sletninger af interfaceposter, foretaget i applikation 'Interfaceposter' (1381) på bogførte poster.</p> <p>Oprettede/slettede interfaceposter kan eksempelvis vises via 'Søg journal' (1315):</p>  <p>1395 Vis opret/slet interfaceposter</p> <p>Ændrede interfaceposter kan eksempelvis vises via 'Vis journalens poster' (1332):</p>  <p>1394 Vis ændring i interfaceposter</p>	A4-19509
1436	<p>Medtag alle poster i perioden Applikationen er udvidet med muligheden for at generere en rapport med momsanskueliggørelse for eksempelvis hele regnskabsåret.</p> <p>Tidligere kunne man ikke danne rapporten over en periode, hvor der var anvendt forskellige periodekoder. Men den nye option, 'Medtag alle poster i perioden' gør netop dette muligt.</p> 	A4-19915

1585 1616	<p>EU momsnummer validering via VIES</p> <p>Der er lagt en forsinkelse ind i EU momsnummer valideringen, for at sikre, at der ikke fejles med 'MS_MAX_CONCURRENT_REQ' eller 'MS_UNAVAILABLE'.</p> <p>Derudover er der oprettet en applikation 'EU momsnummer validering' (1616), der kan kaldes som et steppingstone kald, for at få valideret en enkelt debitor eller kreditor.</p>  <p>1616 EU momsnummer validering via VIES</p>	A4-20678
1641 1643	<p>Klargør journaler til overførsel til eksternt system</p> <p>Når applikationerne afvikles klargøres journalerne til kopiering som input til et eksternt system.</p> <p>For yderligere information se applikationsbeskrivelsen til 'Journaler til eksternt system' (1643) og til 'Eksport af journaler' (1641).</p>	A4-20334
1658	<p>Kontogruppe</p> <p>I applikation 'Søg konto' (1658) vises kontoens kontogruppe nu i tabellen.</p>	A4-19812
1658	<p>Ej afstemt beløb på bankkonti</p> <p>På de konti, der er markeret som CASH_BANK (Bankkonti) i kontotype, vil der blive vist en sum på de poster, der ikke er markeret som afstemt.</p> 	A4-21809
1659	<p>Standard kontoplan</p> <p>Applikationen er designet til at vise den nye standard kontoplan.</p> <p>Hvis kontoplanen ikke er kopieret til en alternativ kontoplan i jeres danske ASPECT4 firmaer, så kan den vises fra koncern nummer 999, kontoplansnummer 901.</p>	A4-21776

1901	<p>Finans saldobalance til csv-fil Der er til 1900-balancerne tilføjet et parameter til en QM rapport, der skriver balancen til en CSV-fil, som bliver tilsendt via mail.</p> <p>Dette tilføjes via ændring i funktionsgruppe/bruger autorisationer i 'Vedl. af applikationsparametre' (0128) til applikation 'Udskriv finans saldobalance' (1901), hvor der skal noteres EG1901QC.</p> <p>Query til udskrift (CSV-fil) EG1901QC</p>	A4-21004
2109 2111 2129 3109 3111	<p>Sletning af debitor og kreditor Når der slettes debitorer eller kreditorer, så slettes al historikdata på de slettede stamdata.</p>	A4-15126
2111 3111	<p>Opslag mod VIRK.DK Det er gjort muligt at hente branchekode og tekst fra VIRK.DK.</p> <p>I generelt register afsnit 2113/3113 'CVR oplysning' skal der tilføjes relevante felter fra debitor/kreditor til branche og branchetekst. Felterne skal tilføjes til debitor- og kreditorvedligehold via applikation 'Variabelt opsæt pr. bruger' (0125) til de relevante applikationer.</p>	A4-20779
2204	<p>Automatisk afvikling af rentetilskrivning på debitorer via ASPECT4 Jobrobot Der er udviklet et datamodul, EG2204R_J1, der, såfremt man ønsker det anvendt, skal tilføjes til 'Oplysninger' for applikation 2204 'Udskriv renteforslag' i applikation 0128 'Vedl. af applikationsparametre'.</p> <p>Desuden skal applikationsparametrene for applikation 2204 'Udskriv renteforslag' tilpasses, så applikationen selv aktiverer applikation 'Bogfør renteforslag'. Afviklingen af 'Bogfør renteforslag' bliver uden mulighed for at ændre oplysningerne i forhold til det, som er fundet frem via forslaget.</p>	A4-20889
2265 3265	<p>Tjek på beløb til udligning Der er indlagt en kontrol på, at beløb til udligning plus opnået rabat, ikke kan overstige indbetalt beløb.</p>	A4-18967
2278 2279	<p>Vedligeholdelse af betalingsbetingelser Applikationen til vedligeholdelse af betalingsbetingelser er blevet redesignet.</p>	A4-8871

2437	Afrunding Afrunding på summeringerne bliver foretaget på kundeniveau.	A4-18795
3207	Gendannelse af journal fra vedligehold indscannede fakturaer Ved sletning af journal i interface, som er dannet via vedligehold indscannede fakturaer, bliver man præsenteret for et pop-up vindue, der spørger om man ønsker gendannelse af journalen til applikation 3207.	A4-19236
3851	Genskab bogføring Hvis der er behov for at genafvikle et bilag fra applikationen til 'Modtag udkontering fra workflow' (1267), så kan applikation 'Bilag fra workflow - genåbning' (3851) benyttes.	A4-19721
4111 4119 4151 4159	Kontrol ved sletning af et anlæg (On legal hold) Et anlæg kan fremad markeres men en kode for at anlægget ikke må slettes, selvom der ikke har været poster/bevægelser på i anlægget mange år. Det kan eksempelvis være på et kunstværk. Tilføj feltet ANLHLD 'Anlæg på hold' via 0125 til applikation 'Anlæg stamdata' (4111), og slå koden til, på de anlæg, der ikke må slettes.	A4-18785
4111 4119 4151 4159	Validering ved sletning Når et anlæg eller en bevilling slettes, så bliver der valideret mod generelt register afsnit 1001 'Juridisk opbevaringspligt'. Det sikrer, at et anlæg eller en bevilling ikke kan slettes, før opbevaringspligten er udløbet.	A4-20093
SAF-T	Modtag SAF-T data i DK Der kan modtages SAF-T data via applikation 'Håndtering af filer' (0654) via ABC profil SAF-T.DK-RCV. Data modtages og skrives i filen SAFREGT2.	A4-19763

Standardkontoplan	<p>Rapportering via dansk standardkontoplan</p> <p>Erhvervstyrelsen har i forbindelse med udarbejdelse af bekendtgørelse nr. 97 af 26/01/2023 relateret til 'Lov om bogføring', lov nummer 700 af 24/05/2022, udarbejdet en standardkontoplan.</p> <p>Standardkontoplanen omtales med følgende i bekendtgørelsens bilag 2, stykke 4:</p> <p><i>4. Det digitale standard bogføringssystem understøtter mulighed for brug af en offentlig standardkontoplan³⁾ ved at</i></p> <p><i>_a) virksomheden benytter den offentlige standardkontoplan direkte i bogføringssystemet,</i></p> <p><i>b) bogføringssystemets standardkontoplaner er mappet til den offentlige standardkontoplan, eller</i></p> <p><i>_c) bogføringssystemet stiller et værktøj til rådighed, som gør det muligt for kunden på en enkel måde at mappe egen kontoplan til den fællesoffentlige standardkontoplan.</i></p> <p>Bogføringssystemet understøtter, foruden litra a, b eller c, mulighed for brug af en offentlig standardkontoplan ved at</p> <p><i>a) bogføringssystemet stiller et værktøj til rådighed, som gør det muligt for kunden på en enkel måde at mappe til standardmoms-koder.</i></p> <p>Standardkontoplanen er tilgængelig via Erhvervsstyrelsens hjemmeside.</p> <p>Med ASPECT4 FinanceY23Q4 udsendes standardkontoplanens version 1, der dermed er tilgængelig i ASPECT4 databasen.</p> <p>Standardkontoplanen udsendes for koncern 999, kontoplansnummer 901.</p> <p>Da mange af vores kunder har forskellige koncern/firma-forhold oprettet i ASPECT4, og en del af disse koncern/firma-forhold ikke vedrører danske firmaer, så skal man kopiere standardkontoplanen via applikation 1234 'Kopier kontoplan' til relevante koncerner.</p>	A4-19751
-------------------	-----------------------------------------------------------------------------------------------------------------------------------------------------------------------------------------------------------------------------------------------------------------------------------------------------------------------------------------------------------------------------------------------------------------------------------------------------------------------------------------------------------------------------------------------------------------------------------------------------------------------------------------------------------------------------------------------------------------------------------------------------------------------------------------------------------------------------------------------------------------------------------------------------------------------------------------------------------------------------------------------------------------------------------------------------------------------------------------------------------------------------------------------------------------------------------------------------------------------------------------------------------------------------------------------------------------------------------------------------------------------------------------------------------------------------------------------------------------------------------------------------------------------------------------------------------------------------------------------------------------------------------------------------------------------------------------------------------------------------------------------------------	--------------------------

	<p>Her skal nævnes, at kontoplaner i ASPECT4 Finance ikke er oprettet pr. firma, men kun pr. koncern. Kopieringen skal altså kun foretages en gang pr. koncern.</p> <p><u>Anbefaling</u></p> <p>Det anbefales, at såfremt kontoplan 901 IKKE findes blandt de øvrige kontoplaner i de forskellige koncerner, så bør kontoplansnummer 901 bevares.</p> <p>Standardkontoplanen har en opbygning, der ikke nødvendigvis matcher direkte med den enkelte virksomheds bogføringskontoplan i ASPECT4 Finance.</p> <p>Standardkontoplanen skal i alle eksisterende koncernforhold oprettes som en alternativ kontoplan, hvilket betyder, at kontoplanen kun kan benyttes til rapportering.</p> <p>Det skal oplyses, at man fra myndighedernes side foreslår at standardkontoplanen anvendes som bogføringskontoplan. Men det er ikke et krav.</p> <p><u>Tilrettelæggelse af bogføring</u></p> <p>Når standardkontoplanen er kopieret til den eller de aktive koncerner, hvor der er danske firmaer, så anbefales det, at man tjekker kontoplanen via applikation 'Søg konto' (1657) eller via 'Standardkontoplan' (1659).</p> <p>Det er muligt at undersøge standardkontoplanen uden at kopiere den først, afhængig af brugerens autorisation samt af systemkonfigurationen i øvrigt.</p> <p>I skal mappe standardkontoplanen til jeres bogføringskontoplan via et alternativt nummer på kontiene. Læg mærke til, hvor der f.eks. skal opdeles i tab og gevinst: understøttes det af det nuværende opsæt i det enkelte danske koncern/firma-forhold? - og er der f.eks. en opdeling i bogføring af salg, så der adskilles på indenrigs, i EU samt i udenfor EU? Hvis ikke, så kan det være nødvendig med rettelser til jeres eksisterende bogføringskontoplan.</p>	
--	-------------------------------------------------------------------------------------------------------------------------------------------------------------------------------------------------------------------------------------------------------------------------------------------------------------------------------------------------------------------------------------------------------------------------------------------------------------------------------------------------------------------------------------------------------------------------------------------------------------------------------------------------------------------------------------------------------------------------------------------------------------------------------------------------------------------------------------------------------------------------------------------------------------------------------------------------------------------------------------------------------------------------------------------------------------------------------------------------------------------------------------------------------------------------------------------------------------------------------------------------------------------------------------------------------------------------------------------------------------------------------------------------------------------------------------------------------------------------------------------------------------------------------------------------------------------------------------------------------------------------------------------------------------------------------------------------------------------------------------------------------------	--

Tutorial	Tutorials Under fanen 'Ny bogføringslov' er der tilføjet følgende Tutorials: Der er tilføjet en ny beskrivelse vedrørende Nemhandel. Der er tilføjet en beskrivelse af, hvorledes I kan lave en konteringsvejledning pr. konto, jf. Bogføringsbekendtgørelsen. Der er lagt en funktionsbeskrivelse klar til jer, hvor i kan skrive jeres bogføringsguide. Beskrivelsen hedder GUIDE og ligger i system 401. I kan kopiere denne beskrivelse fra sprog 0 til jeres brugersprog, og her kan i skrive jeres bogføringsguide. Den kan så efterfølgende tilgås via Tutorials. Vedligeholdelsen af GUIDE sker via applikation 'Vedligehold beskrivelse' (0104).	A4-20472
----------	------------------------------------------------------------------------------------------------------------------------------------------------------------------------------------------------------------------------------------------------------------------------------------------------------------------------------------------------------------------------------------------------------------------------------------------------------------------------------------------------------------------------------------------------------------------------------------------------------------------------------------------------------------------------------	--------------------------

[29 issues](#)

Fejlmeldte funktioner og uhensigtsmæssigheder

Labels	Client Release Notes	Key
1139	Bilagsnumre Applikationen kan nu håndtere bilagsnumre på op til 11 tegn.	A4-17266
1242	Modkontering via modkontokode En kontering, der bliver dannet via en modkontokode, vil aldrig få tilsat en momskode. Dvs. at en konto, der kræver en momskode, kan IKKE benyttes som konto på en modkontokode.	A4-13000
1270	Overskrift ændret Ved kald til 'Finans datohistorik' har feltet 'Poster i lukket periode (fra)' fået en mere sigende overskrift.	A4-20208
1282 Afsnit_1412	*Differenceposter * Der bliver nu valideret mod differencekontoens momsopsætning, så der kun kan bogføres med tilladte momskoder.	A4-19966
2111	Søgning på postnummer Søgning på postnummer viser nu de udsøgte numre	A4-18735
2116	Afsendelse af SMS Det er nu igen muligt at sende SMS fra applikation 'Vedligehold internetinformation' (2115).	A4-21660

2265 3265	Firmaskifte ved indlæsning af poster fra banken Når der hentes poster fra banken til upload i ASPECT4, til videre behandling, så kan indlæsningen nu håndtere at de indlæste filer, hører til forskellige koncern/firmaforhold.	A4-20290				
2267	Bilagsnummer Hvis hverken bilagstype eller bilagsnummer udfyldes ved rekvisition, så benyttes bilagsnummer læst på baggrund af default bilagstype. <table><tr><td>2C</td><td>Betalinger via PBS</td></tr><tr><td>2D</td><td>Betalinger via PTG</td></tr></table>	2C	Betalinger via PBS	2D	Betalinger via PTG	A4-21471
2C	Betalinger via PBS					
2D	Betalinger via PTG					
2456	Betalingsbetingelse Der kan nu benyttes betalingsbetingelser med op til 3 tegn	A4-20391				
2658 3658	Formatering Feltet med saldo pr. dags dato er nu korrekt formateret.	A4-19886				
3205	Sletning af bilag kan være blokeret Beregning på beløb ved sletning er nu korrekt, så sletning ikke blokeres af en ikke synlig difference.	A4-18708				
3207	Applikationsparameterbeskrivelse Applikationsparametre og tilhørende beskrivelse er rettet, så der er mere overskuelighed.	A4-21045				
3265	Fakturaer til udligning Det er udelukkende muligt at udligne fakturaer, der er godkendt til betaling.	A4-20399				
3265	Håndtering af rabat Muligheden for at opnå rabat, beregnes nu korrekt	A4-20767				
3652	Svenske Bankgiro betalinger Korrekt håndtering af kreditnotaer ved bankgiro betalinger ved xml-betalinger	A4-20309				
ABC opsæt	One-Stop-Shop Ændring til stien i ABC opsætningen, så filen havner i korrekt folder.	A4-20196				
Afsnit_2266	Historik ved ændring af data i generelle register afsnit Afsnit 2266 'Modtagelse af debitorindbetalinger - dimensionskontering'	A4-20795				

[17 issues](#)

Forudsætninger	
•	ASPECT4 AKS release Y23Q4 skal som minimum være installeret.
•	ASPECT4 Finance release Y23Q3 skal som minimum være installeret.
	De ovennævnte forhold kan undersøges via applikation 0361 'Visning af system level information'.
Installationsaktiviteter før indlæsning	
•	Sign-on og modtag den fremsendte forsendelse via applikation 0590 'Installer ASPECT4 software'.
•	Efter modtagelse foretages sign-off.
Installationsaktiviteter efter indlæsning	
•	Sign-on og udfør applikation 0690 'Konverteringskørsler'.
•	Efter konvertering foretages sign-off.
•	Eventuelle ekstra modtagne sprogpakker til ASPECT4 Finance installeres
•	Eventuelle ekstra modtagne programforsendelser med specialprogrammel til ASPECT4 Finance installeres.
•	Systemet er nu klar til brug med ASPECT4 Finance Release Y23Q4.